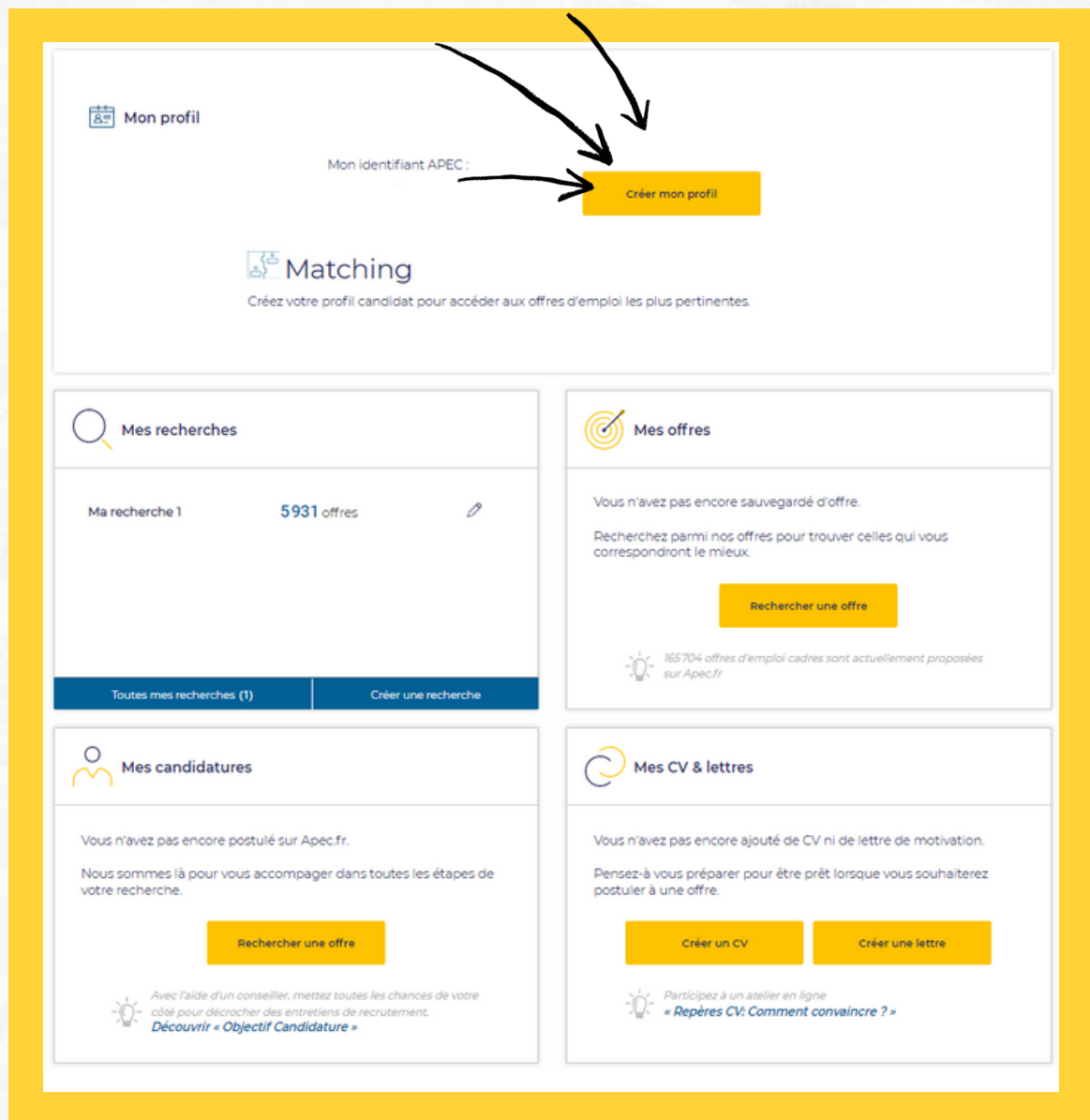


TUTORIEL

Création profil APEC



Sur votre espace, cliquez sur "Créer mon profil"



Complétez
les champs
de votre
carte de
visite



"Points clés"

Ajoutez les
principaux mots
clés en lien avec
votre projet
professionnel



Mon profil - Carte de visite

[Retour](#)

Carte de visite 1 Souhaits 2 CV 3 Moments clés 4 Compétences 5

Votre présentation

Métier souhaité * Exemple: Responsable ressources humaines grand ouest

Expérience dans le métier * Précisez la durée

Points clés Ce texte apparaîtra en sous-titre sur votre carte de visite. Il s'agit des points clés précisant l'identité professionnelle. 110 caractères restants

Disponibilité * Précisez vos disponibilités

Profil LinkedIn Copier coller l'url de votre profil LinkedIn

Profil Viadeo Copier coller l'url de votre profil Viadeo

* Informations obligatoires

[Valider](#)

Indiquez vos
souhaits



Si vous cliquez sur
« Afficher tous les
secteurs », vous
pouvez choisir les
secteurs ciblés

Mon profil - Souhaits

[Retour](#)

Carte de visite 1 Souhaits 2 CV 3 Moments clés 4 Compétences 5

Quel poste ?

Type de contrat ☒ CDI ☐ Intérim ☐ CDD ☐ CDI Intérimaire ☐ Stage ☐ Alternance

Temps de travail * ☐ Temps plein ☐ Temps partiel ☒ Indifférent

Métiers * (5 max.) Pour vous aider à sélectionner un métier, saisissez un intitulé ou un mot clé qui soit le plus représentatif de votre métier. Sélectionnez l'intitulé retenu ou celui s'en approchant dans la liste suggérée.

Saisissez un intitulé de métier et choisissez le dans la liste

Les intitulés choisis correspondent à vos métiers souhaités suivants:

Salaire * Brut annuel (pic) 30 40

☐ Masquer au recruteur

Quelle entreprise ?

Secteurs d'activité * (5 max.) Saisissez un secteur d'activité - Ex : Immobilier [Afficher tous les secteurs](#)

Tous les secteurs

Taille de l'entreprise ☐ TPE ☐ PME ☐ ETI ☐ Grand groupe

Lieux * (20 max.) Saisissez un pays, une région ou un département [Afficher tous les lieux](#)

* Informations obligatoires

[Valider](#)

Si vous cochez la case
"masquer au
recruteur", il sera
indiqué "salaire : à
négocier"



Conseil



La fourchette de salaire doit être
de 5 à 6 K€ max Par exemple : 35
- 41 K€ ou 50 - 55K€

Evaluer votre salaire
[Simulateur de salaires](#)
et [Datacadres](#)

Mon profil - CV

[Retour](#)

Carte de visite 1 Souhaits 2 CV 3 Moments clés 4 Compétences 5

Sélectionnez le CV à joindre sur votre Profil *

☐ J'importe un CV

[Valider](#)

Joignez votre
CV à votre profil

Décrivez vos expériences
professionnelles et vos formations

Le métier que vous
avez occupé

Choisissez la famille
de métiers
correspondante



Conseil

Classez l'ordre de vos
moments clés en utilisant
les flèches à gauche

Mon profil - Moments clés

[Retour](#)

Carte de visite 1 Souhaits 2 CV 3 Moments clés 4 Compétences 5

Expérience professionnelle

Poste * Exemple : consultant en ingénierie culturelle

Métier * ☐ Expérience non cadre

Sélectionnez un intitulé de métier et choisissez le dans la liste

L'intitulé choisi correspond au métier suivant:

Début * mm/yyyy

Fin * mm/yyyy ☐ À ce jour

Entreprise * Exemple : ABC consulting

Secteur d'activité * Sélectionnez le secteur d'activité de l'entreprise

Taille de l'entreprise * ☐ TPE ☐ PME ☐ ETI ☐ Grand groupe

Lieu France

[Ajouter une expérience professionnelle](#)



Conseil

Les recruteurs s'intéressent
principalement au
diplôme/niveau
le plus élevé obtenu

Formation

Formation * Exemple : Master 2 gestion des arts et de la culture

Niveau * Sélectionnez le niveau de formation

Discipline * Indiquez la discipline

Début mm/yyyy

Fin mm/yyyy ☐ À ce jour

Organisme * Exemple : Paris 1 Panthéon Sorbonne

Nature de l'organisme *

[Ajouter une formation](#)

Mon profil - Compétences

[Retour](#)

Carte de visite Souhaits CV Moments clés **Compétences**

1 2 3 4 5

COMPÉTENCES ET LANGUES (jusqu'à 30)

Complétez votre Profil en déclarant les **savoir-faire, savoir-être et langues** que vous avez mis en œuvre dans votre vie professionnelle (ou étudiante). Évaluez votre niveau de maîtrise et mettez en avant les compétences qui vous différencient. Ainsi vous attirerez les recruteurs et améliorerez les résultats du matching.

Les candidats ayant renseigné leurs compétences sont 20% plus visibles que les autres.

* Champs obligatoires

Mes compétences*

VOS COMPÉTENCES MISES EN AVANT

LANGUES
SAVOIR-ÊTRE
SAVOIR-FAIRE

Ajouter des compétences et des langues : 7

Ex : Animation de communauté [Ajouter](#)

Indiquez vos principales compétences :
langues
savoir-être et
savoir-faire



CONSEIL

Un recruteur sera peu intéressé par un niveau moyen ou faible dans une langue étrangère. Ce même niveau de maîtrise peut, dans une langue plus rare, être un atout distinctif.

Mon profil

[Modifier mon profil](#) | [Télécharger en PDF](#) | [Aperçu de mon profil](#)

VOTRE PROFIL COMPLÉTÉ À 55%

☐ Non visible par les recruteurs
☐ Recevoir les recommandations d'offres d'emploi

Profil non visible

Votre profil n'est pas visible par les recruteurs. Vous n'apparaîtrez donc pas dans leurs recherches de candidats.

[Devenir visible](#) [Devenir visible \(anonyme\)](#)

Matching

Trouvez les offres d'emploi les plus pertinentes pour votre Profil.

☐ Inclure les offres de nos partenaires

Commercial BtoB - CDI Mulhouse (68) F/H CDI Mulhouse - 68	Commercial BtoB - CDI Reims (51) F/H CDI Reims - 51	Commercial terrain BtoB - Strasbourg (67) F/H CDI Strasbourg - 67
---	---	---

[Voir toutes les offres](#)

Changer de travail, comment faire ?

Décidés à changer de travail, en 1h, ce webinaire vous permet de sécuriser votre projet de mobilité professionnelle.

[En savoir plus](#)

Sur votre profil, vous pouvez voir à quel taux votre profil est complété

Votre profil doit être visible des recruteurs

3 offres d'emplois les plus pertinentes pour votre profil vous sont proposées. Cliquez sur le lien pour accéder à l'ensemble des offres



OPTIMISEZ VOTRE VISIBILITE en 3 étapes

1

Objectif et Souhaits professionnels

Quel est votre objectif professionnel ?
Décrivez en quelques mots clés votre but, ce que vous recherchez.
Choisissez les bons mots clefs pour présenter ce que vous visez.

> Compléter mon objectif

Compléter



CONSEIL

Présentez ce que vous recherchez, ce qui est important pour vous.
Appuyez-vous sur une expérience, un diplôme ou un talent particulier pour présenter ce que vous visez

2

Atouts

Quels sont vos atouts ?
Au-delà de vos compétences, vous possédez une personnalité et des talents particuliers qui vous distinguent de vos concurrents. Mettez-les en avant pour sortir du lot !

> Compléter mes atouts

Compléter



CONSEIL

Démarquez-vous des autres candidats grâce à 3 de vos



Talents particuliers



Expériences personnelles




Valeurs de travail à travers une situation vécue et les résultats obtenus



OPTIMISEZ VOTRE VISIBILITE en 3 étapes

3

Projets et publications

 Vos principaux projets et publications
Blogs, récompenses, thèses, vidéos, brevets, mémoire... ces éléments démontrent et illustrent votre expertise, votre personnalité. C'est un excellent moyen de vous distinguer des autres candidats.

> Ajouter un élément

Compléter



CONSEIL

Illustrez la richesse de votre parcours :

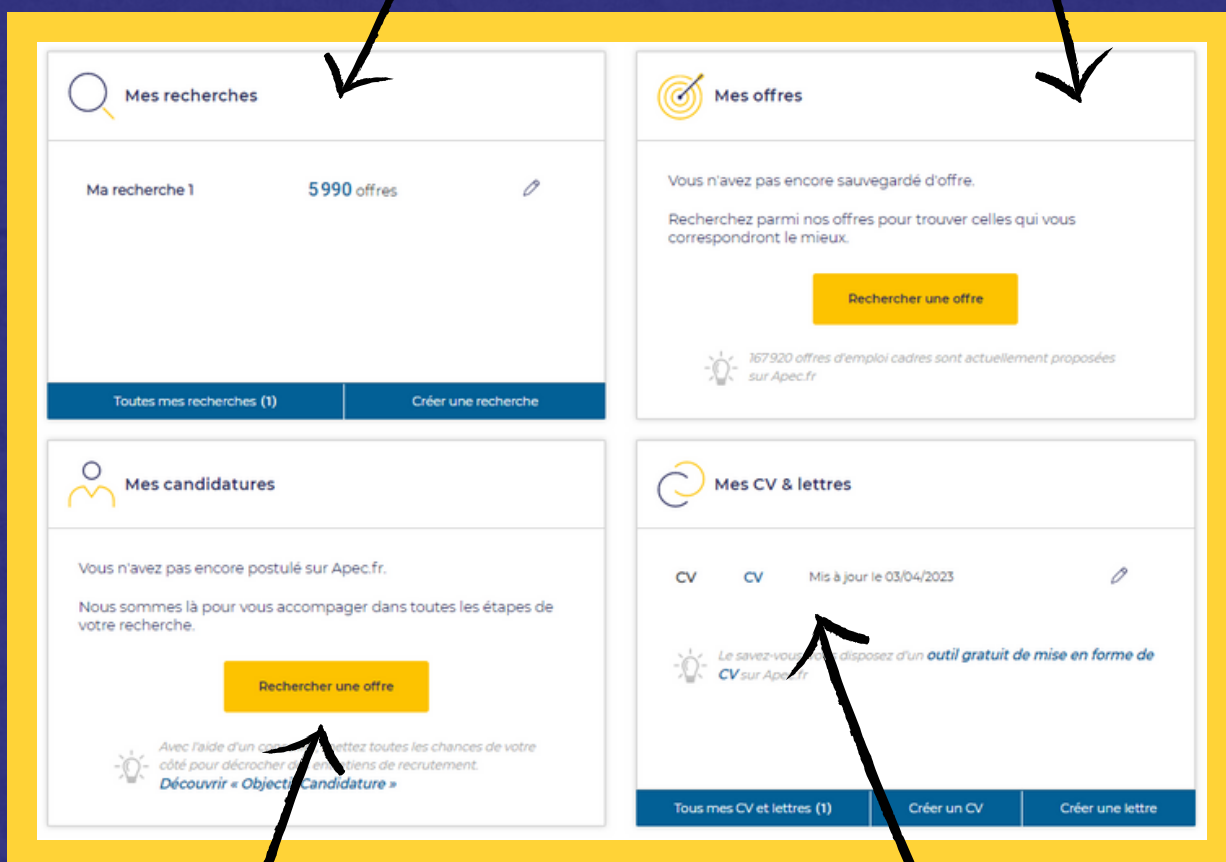
- ☒ Des projets menés
- ☒ Des publications, articles, mémoires...
- ☒ Des blogs, pages web, diaporamas, vidéos



VOTRE TABLEAU DE BORD

Retrouvez vos recherches enregistrées avec des critères définis

Vous pouvez sauvegarder des offres pour les retrouver plus tard



Retrouvez l'historique de vos candidatures

Retrouvez vos CV et lettres de motivation enregistrées



En cas de difficulté, joignez-nous au
0 809 361 212